



# Demografik holat

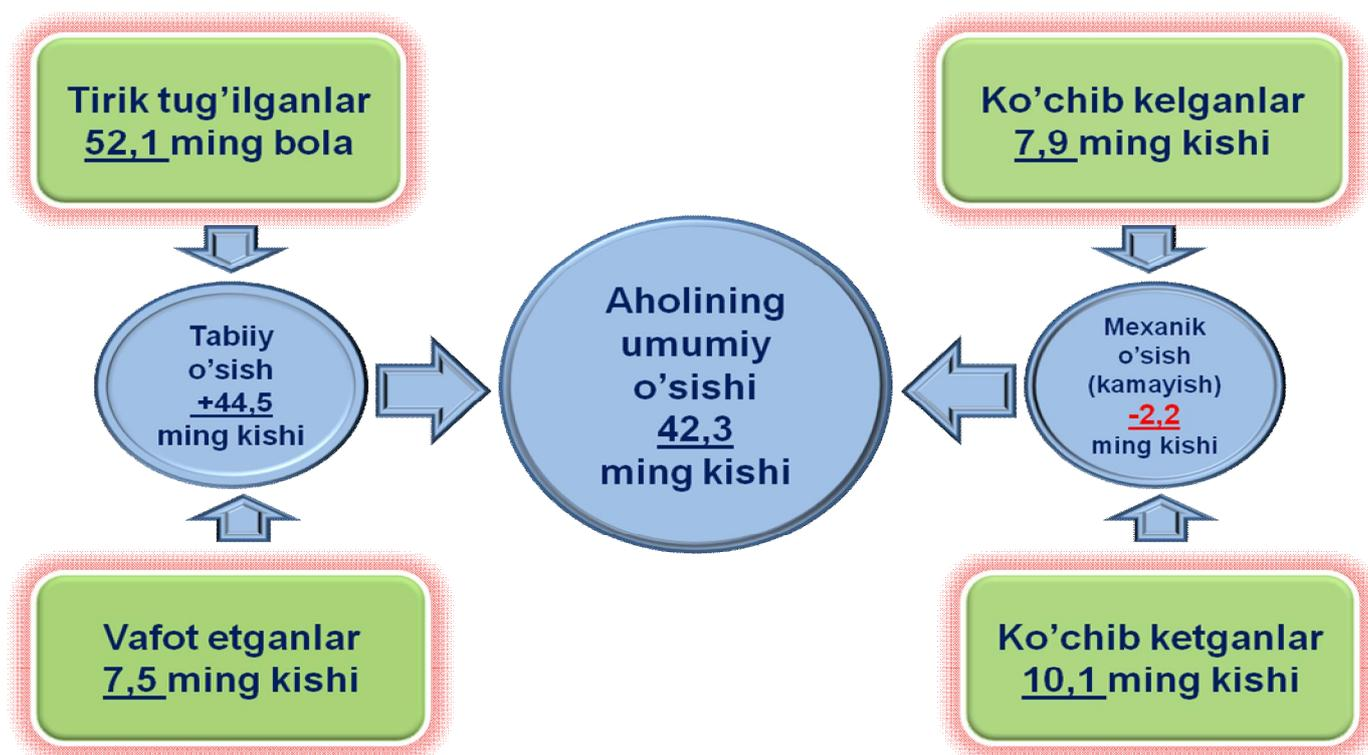
(dastlabki maʼlumotlar)

**Doimiy aholi soni.**  
Surxondaryo viloyati doimiy aholisi soni 2019 yil 1 oktabr holatiga 2612,3 ming kishini tashkil etib, 2019 yilning yanvar-oktabr oylarida 42,3 ming kishiga yoki 1,6 % ga oʻsgan. Jumladan, shahar aholisi soni 923,2 ming kishini (jami aholi sonidagi ulushi 35,3%), qishloq aholisi soni 1689,1 ming kishini (64,7 %) tashkil etdi.

## Eʼtibor bering: 2019 yil yanvar-sentyabr

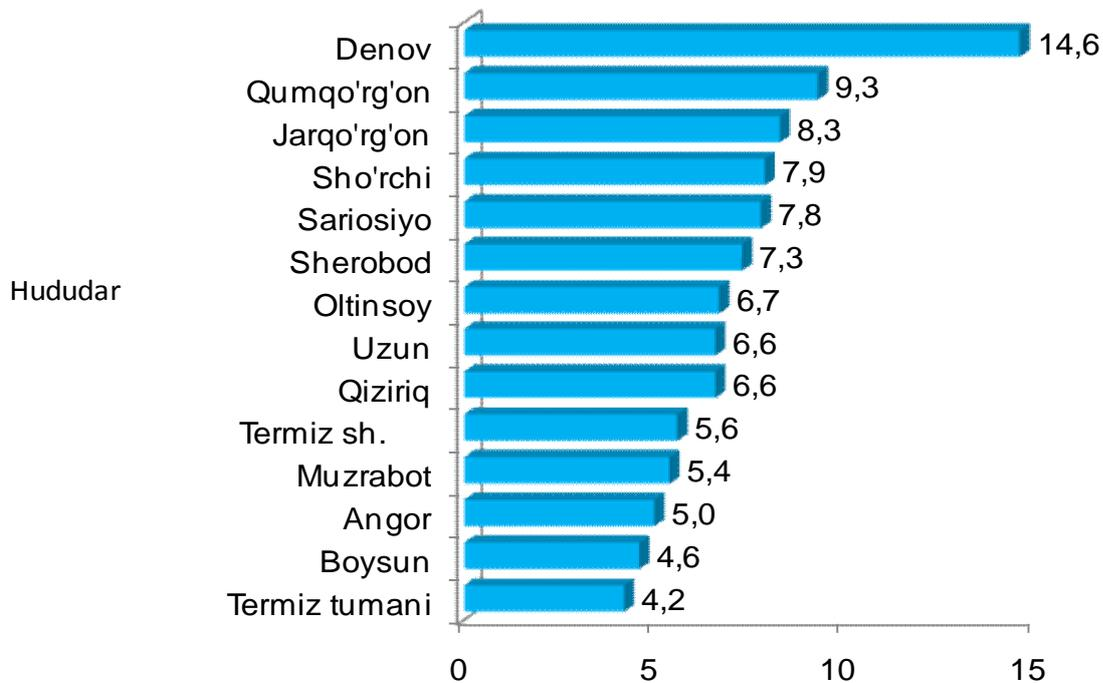
- Aholi soni 42,3 ming kishiga koʻpaydi.
- Tirik tugʻilganlar soni 52,1 ming nafarni tashkil etdi.
- 7,5 mingta vafot etganlar qayd etildi.
- FHDYO boʻlimlarida 16,9 mingta nikoh va 1,4 mingta ajralishlar roʻyxatga olindi.

## Surxondaryo viloyati aholisining umumiy oʻsishi (2019 yil yanvar-sentyabr oylarida)



## Demografik holat

Hududlar kesimida doimiy aholi sonining taqsimlanishi  
(2019 yil 1 oktyabr holatiga, viloyat jami aholisiga nisbatan, % da)



Surxondaryo viloyati hududlari kesimida tahlillar shuni ko'rsatmoqdaki, 2019 yil oktyabr holatiga eng ko'p aholi soni Denov tumani 382,1 ming kishini (viloyat aholisi sonidagi ulushi 14,6 % ni) va Qumqo'rg'on 242,3 ming kishini (9,3 %), Jarqo'rg'on 216,6 ming kishini (8,3 %), ksincha eng kam aholi soni Termiz tumani 108,9 ming kishi (4,2 %) tashkil etdi.

Hududlar kesimida aholining eng yuqori o'sish sur'ati 2018 yilning mos davriga nisbatan Denov tumani 2,5 % ni, Qumqo'rg'on 2,6 % ni, va Jarqo'rg'on 2,3 % ni, Qiziriq 2,7 % ni, aksincha eng kam o'sish sur'ati Termiz shahrida 1,0 % ni tashkil etdi.



## Demografik holat

### Hududlar kesimida doimiy aholi sonining o'tgan yilning shu davriga nisbatan taqqoslanishi

(2018-2019 yillar 1 oktyabr holatiga, ming kishi dastlabki ma'lumot)

Hududlar	2018 yil	2019 yil*	O'tgan yilga nisbatan o'sish sur'ati, %
<b>Surxondaryo viloyati</b>	<b>2554,4</b>	<b>2612,3</b>	<b>102,3</b>
Termiz sh.	144,6	146,0	101,0
<b>tumanlar:</b>			
Oltinsoy	171,2	175,3	102,4
Angor	128,9	131,6	102,1
Boysun	116,9	119,1	101,9
Muzrabot	137,5	140,6	102,3
Denov	373,3	382,1	102,4
Jarqo'rgon	211,8	216,6	102,3
Qumqo'rg'on	236,2	242,3	102,6
Qiziriq	168,2	172,7	102,7
Sariosiyo	200,5	204,9	102,2
Termiz	106,0	108,9	102,7
Uzun	169,4	173,1	102,2
Sherobod	187,8	192,0	102,2
Sho'rchi	202,1	207,1	102,5

\*) dastlabki ma'lumot

Surxondaryo viloyati hududlari kesimida tahlillar shuni ko'rsatmoqdaki, 2019 yil 1 oktyabr holatiga eng ko'p aholi soni Denov tumani 382,1 ming kishini (viloyat aholisi sonidagi ulushi 14,6 %ni) va Qumqo'rg'on 242,3 ming kishini (9,3 %), Jarqo'rg'on 216,6 ming kishini (8,3 %), ksincha eng kam aholi soni Termiz tumanida 108,9 ming kishi (4,2 %) tashkil etdi.

Hududlar kesimida aholining eng yuqori o'sish sur'ati 2018 yilning mos davriga nisbatan Denov tumani 2,4 % ni, Qumqo'rg'on 2,6 % ni, va Jarqo'rg'on 2,3% ni, Qiziriq 2,7 % ni, aksincha eng kam o'sish sur'ati Termiz shahrida 1,0 % ni tashkil etdi.

## Demografik holat

### Jinsi bo`yicha doimiy aholi sonining bo`linishi (2019 yil 1 oktyabr holatiga, ming kishi dastlabki ma`lumot)

Hududlar	erkak	ayol
<b>Surxondaryo viloyati</b>	<b>1320,7</b>	<b>1291,6</b>
Termiz sh.	71,9	74,1
<i>tumanlar:</i>		
Oltinsoy	90,1	85,2
Angor	65,9	65,7
Boysun	60,9	58,2
Muzrabot	69,7	70,9
Denov	195,0	187,1
Jarqo'rgon	111,1	105,5
Qumqo'rg'on	120,4	121,9
Qiziriq	87,2	85,5
Sariosiyo	102,2	102,7
Termiz	54,8	54,1
Uzun	88,4	84,7
Sherobod	97,4	94,6
Sho'rchi	105,7	101,4

## Demografik holat

### Hududlar kesimida aholi zichligi (2019 yil 1 oktyabr holatiga, kv kmga to`gri keladigan aholi)

<i>Hududlar</i>	aholi soni	hudud maydoni (ming kv.km)	aholi zichligi v. (kishi)
<b>Surxondaryo viloyati:</b>	<b>2612,3</b>	<b>20,1</b>	130,0
Termiz sh.	146,0	0,03	4866,7
<i>hududlar:</i>			
Oltinsoy	175,3	0,57	307,5
Angor	131,6	0,39	337,4
Boysun	119,1	3,58	33,3
Muzrabot	140,6	0,74	190,0
Denov	382,1	1,13	338,1
Jarqo'rg'on	216,6	1,16	186,7
Qumqo'rg'on	242,3	1,94	124,9
Qiziriq	172,7	0,59	292,7
Sariosiyo	204,9	3,83	53,5
Termiz tumani	108,9	0,85	128,1
Uzun	173,1	1,84	94,1
Sherobod	192,0	2,73	70,3
Sho'rchi	207,1	0,72	287,6

## Demografik holat

**Tugʻilish.** 2019 yilning yanvar-sentyabr oylarida 52,1 mingta bola tugʻilganligi qayd etilgan boʻlib (bu yerda va bundan keyin tugʻilganlarga faqat tirik tugʻilganlar inobatga olingan), mos ravishda 1000 aholiga nisbatan tugʻilish koeffitsiyenti 26,9 promilleni tashkil etib, 2018 yilning mos davriga nisbatan 0,9 promillega oshgan (2018 yilning yanvar-sentyabr oylarida 26,0 promille boʻlgan).

Tugʻilish koeffitsiyenti 2018 yilning mos davriga nisbatan Termiz shahrida (20,7 promilledan 25,0 promillega), Qumqoʻrgʻon (25,9 promilledan 28,0 promillega), Uzun (26,0 promilledan 26,1 promillega), Sherobod (24,7 promilledan 25,6 promillega), Sariosiyo (24,3 promilledan 25,3 promillega) kuzatildi.

Surxondaryo viloyati boʻyicha tugʻilganlar soni  
(2018-2019 yil yanvar-sentyabr oylari)

### Maʼlumot uchun

**Tirik tugʻilganlik mezonlaridan (nafas, yurak urishi, kindik pulsatsiyasi, muskullarning beixtiyoriy qisqarishi) biri mavjud boʻlsa ham bola tirik tugʻilgan hisoblanadi.** Bunda onaning homiladorlik muddati 22 hafta va undan ortiq, bolaning boʻyi 25 sm va undan ortiq, vazni 500 gramm va undan ortiq boʻlishi lozim.



Hududlar	2018 y.	2019 y.	O'sish sur'ati o'tgan yilga nisbatan %
<b>Surxondaryo viloyati</b>	<b>49 292</b>	<b>52 078</b>	105,7
Termiz sh.	2 235	2 717	121,6
<i>tumanlar:</i>			
Oltinsoy	3 379	3 528	104,4
Angor	2 505	2 520	100,6
Boysun	2 181	2 306	105,7
Muzrabot	2 548	2 690	105,6
Denov	7 703	7 843	101,8
Jarqo'rg'on	4 336	4 454	102,7
Qumqo'rg'on	4 353	5 021	115,3
Qiziriq	3 524	3 663	103,9
Sariosiyo	3 594	3 850	107,1
Termiz	2 040	2 163	106,0
Uzun	3 321	3 359	101,1
Sherobod	3 448	3 650	105,9
Sho'rchi	4 125	4 314	104,6

## Demografik holat


Hududlar kesimida tug`ilganlar koeffitsiyenti  
(2018-2019 yil yanvar-sentyabr , ming aholiga nisbatan)

	2018 y.	2019 y.	O'sish sur'ati o'zgarishgan yilga nisbatan %
<b>Surxondaryo viloyati</b>	<b>26,0</b>	<b>26,9</b>	<b>105,7</b>
Termiz sh.	20,7	25,0	121,6
<i>tumanlar:</i>			
Oltinsoy	26,6	27,2	104,4
Angor	26,2	25,8	100,6
Boysun	25,1	26,1	105,7
Muzrabot	24,9	25,8	105,6
Denov	27,1	27,7	101,8
Jarqo'rg'on	27,6	27,7	102,7
Qumqo'rg'on	25,9	28,0	115,3
Qiziriq	28,4	28,6	103,9
Sariosiyo	24,3	25,3	107,1
Termiz	26,0	26,8	106,0
Uzun	26,0	26,1	101,1
Sherobod	24,7	25,6	105,9
Sho'rchi	27,7	28,1	104,6

### Vafot etganlar

**Vafot etganlar.** 2019 yilning yanvar-sentyabr oylarida 7,5 mingta o'lim qayd etilgan bo'lib, mos ravishda 1000 aholiga nisbatan o'lim koeffitsiyenti 3,9 promilleni tashkil etdi, 2018 yilning mos davriga nisbatan 0,2 promillega kamaydi (2018 yilning yanvar-sentyabr oylarida 4,1 promille bo'lgan).

O'lim koeffitsiyenti 2018 yilning mos davriga nisbatan kamayishi Muzrabot (4,3 promilledan 3,9 promillega), Qumqo'rg'on (4,0 romilledan 3,6 promillega), Termiz tumani (4,9 promilledan 4,6 promillega), Uzun (4,1 promilledan 3,9 promillega) tumanlarida kuzatildi.



Surxondaryo viloyati bo'yicha vafot etganlar soni  
(2018-2019 yil yanvar-sentyabr oylaru)

Hududlar	2018y	2019y	O'sish sur'ati o'zgarishgan yilga nisbatan +/-
<b>Surxondaryo viloyati</b>	<b>7 763</b>	<b>7 543</b>	<b>220-</b>
Termiz sh.	499	505	6
<i>tumanlar:</i>			
Oltinsoy	478	438	-40,0
Angor	400	430	30,0
Boysun	358	334	-24,0
Muzrabot	435	403	-32,0
Denov	1 130	1 119	-11,0
Jarqo'rg'on	673	676	3,0
Qumqo'rg'on	668	646	-22,0
Qiziriq	441	446	5,0
Sariosiyo	569	533	-36,0
Termiz	386	373	-13,0
Uzun	518	498	-20,0
Sherobod	542	545	3,0
Sho'rchi	666	597	-69,0



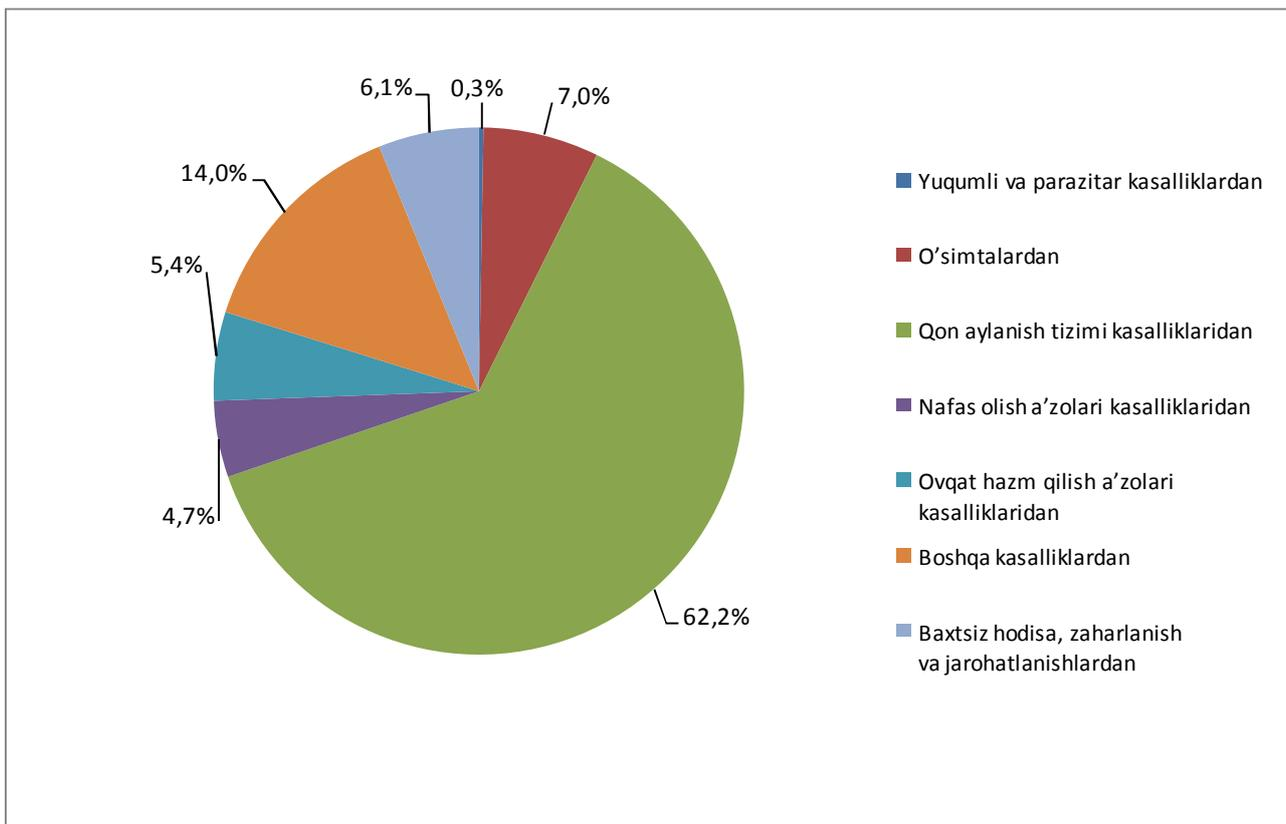
## Demografik holat

2019 yilning yanvar-sentyabr oylarida 7,5 ming nafar oʻlim qayd etilgan boʻlib, vafot etganlarning 62,2 % i qon aylanish tizimi kasalliklaridan, 7,0 % i oʻsimtalardan, 6,1 % i baxtsiz hodisa, zaharlanish va jarohatlanishlardan, 5,4 % i ovqat hazm qilish aʼzolari kasalliklaridan, 4,7 % i nafas olish aʼzolari kasalliklaridan 0,3 % i yuqumli va parazit kasalliklardan hamda 14,0 % i boshqa kasalliklardan vafot etgan.

Roʻyxatga olingan 1 yoshgacha vafot etgan bolalar soni 0,4 ming nafarni tashkil etib, ularning 59,7 % perinatal davrda yuzaga keladigan holatlardan, 14,5 % nafas olish aʼzolari kasalliklaridan, 18,2 % tugʻma anomaliyalardan, 0,2 % i ovqat hazm qilish aʼzolari kasalliklaridan va 6,3 % i boshqa kasalliklardan vafot etgan.

### Asosiy oʻlim sabablari boʻyicha taqsimlanishi

(jami vafot etganlarga nisbatan, % da)



**Tabiiy oʻsish.** 2019 yilning yanvar-sentyabr oylarida aholining tabiiy oʻsishi 44,5 ming kishini tashkil etib, 2018 yil mos davriga nisbatan 42,3 ming kishiga (2018 yilning yanvar-sentyabr oylarida 41,5 ming kishi boʻlgan) oʻsgan.



Tabiiy oʻsish:  
44,5 ming kishi

## Demografik holat

**N i k o h .** 2019 yilning yanvar-sentyabr oylarida FHDYO organlari tomonidan 16,9 ming nikoh qayd etildi, mos ravishda 1000 aholiga nisbatan nikoh tuzish koeffitsiyenti 8,7 promilleni tashkil etdi.

Tuzilgan nikohlar soni 2018 yilning mos davriga nisbatan ko'payish sur'atlari Qumqo'rg'on (195 kishi), Uzun (128 kishi), Oltinsoy (105 kishi) to'g'ari kelmoqda.

**N i k o h d a n a j r a l i s h l a r .** 2019 yilning yanvar-sentyabr oylarida FHDYO organlari tomonidan 1,4 mingta nikohdan ajralishlar qayd etilgan bo'lib, mos ravishda 1000 aholiga nisbatan koeffitsiyenti, 0,7 promilleni tashkil etdi.

Ajrimlar soni 2018 yilning mos davriga nisbatan yuqori kamayish sur'atlari Denov(23 kishi), Boysun tumani (20 kishi),Muzrabot (14 kishi), Sherobod (16 kishi) to'g'ari kelmoqda.



### Tuzilgan nikohlar va ajrimlar taqsimlanishi (2018-2019 yil yanvar-sentyabr , o'zish o'tgan yilga nisbatan )



Hududlar	Tuzilgan nikohlar			Nikohdan ajralishlar		
	2018 y.	2019 y.	O'sish sur'ati o'tgan yilga nisbatan +,- (kishi)	2018 y.	2019 y.	O'sish sur'ati o'tgan yilga nisbatan +,- (kishi)
<b>Surxondaryo viloyati</b>	<b>16 566</b>	<b>16 919</b>	<b>353</b>	<b>1 429</b>	<b>1 401</b>	<b>-28</b>
Termiz sh. tumanlar:	956	943	-13	140	156	16
Oltinsoy	937	1 042	105	71	63	-8
Angor	833	833	0	67	56	-11
Boysun	592	611	19	63	43	-20
Muzrabot	762	791	29	74	60	-14
Denov	2 736	2 564	-172	254	231	-23
Jarqo'rg'on	1 711	1 786	75	112	138	26
Qumqo'rg'on	1 541	1 736	195	90	100	10
Qiziriq	1 169	1 147	-22	77	74	-3
Sariosiyo	1 176	1 195	19	121	109	-12
Termiz	678	724	46	60	79	19
Uzun	971	1 099	128	104	113	9
Sherobod	1 225	1 141	-84	96	80	-16
Sho'rchi	1 279	1 307	28	100	99	-1

## Demografik holat

**Migratsiya.** 2019 yil yanvar-sentyabr oylarida viloyat boʻyicha koʻchib kelganlar soni 7,9 ming kishini , koʻchib ketganlar soni esa 10,1 ming kishini tashkil etdi. Migratsiya saldosini minus 2,2 ming kishi boʻlib, 2018 yilning mos davrida minus 1,3 ming kishi boʻlgan.

Aholi migratsiyasi (ming kishi)  
(2018-2019 yil yanvar-sentyabr )

Migratsiya saldosining yuqori darajasi Denov tumanida (minus 0,2 ming kishi), Jarqo'rgon (minus 0,2 ming kishi), Termiz sh (minus 1,3 ming kishi), Sariosiyo (minus 0,3 ming kishi), qayd etildi.

	2018 yil yanvar-sentyabr	2019 yil yanvar-sentyabr
<b>Koʻchib kelganlar</b>	9,9	7,9
<b>Koʻchib ketganlar</b>	11,2	10,1
<b>Migratsiya saldosini</b>	-1,3	-2,2



**Demografiya va mehnat statistikasi boʻlimi**

**Nashr uchun masʼul: X.Oʻrolov**

**(71) 230-85-86**

**(76) 223-07-09**